



あなたの夢に挑戦します。

2019年度 第2四半期

決算説明資料

(ハイライト情報)

2019年10月25日

本資料で記述されている業績予想並びに将来予測は、本資料の発表日現在において入手可能な情報に基づき作成したものです。本資料において当社の将来の内容・業績を保証するものではありません。

蝶理株式会社

決算概要のポイント

▶ 業績概要（前年同期比）

売上高：単体事業が伸び悩むも、概ね前年並みを確保

利益：各段階利益とも増益を達成

基準利益である経常利益は過去最高益を連続更新
年間利益予想進捗率は、堅調に推移

▶ 収益性

全セグメントで収益性が向上し、増益

ROA：8.5%(前期末比+1.2%)

ROE：11.8%(前期末比+1.1%)

▶ 財務基盤

自己資本比率 50.4% 高水準を維持

▶ 株主還元

中間配当31円/株 実施(増配継続。前期中間配当26円/株)

年間配当予想62円/株(7期連続増配を予定)

▶ その他

アフリカ・ナイジェリアにて化成肥料事業の展開開始「ナイジェリアにおける化成肥料生産プロジェクトへの参画について」。(2019年10月25日付リリース)

業績内容（前年同期比）



POINT

- **売上高** : 化学品事業の有機化学品分野を中心に減収となるも、機械事業の拡大により前年並みを確保
- **各段階利益** : 繊維事業、化学品事業の収益性向上と機械事業の増収効果により増益

(単位：億円)

	18年度 2Q	19年度 2Q	増減額	増減率
売上高	1,732	1,644	-88	-5.1%
売上総利益	141	144	+3	+2.4%
販売費及び一般管理費	100	98	-2	-1.8%
営業利益	41	46	+5	+12.3%
経常利益	45	49	+3	+7.6%
親会社株主に帰属する 四半期純利益	30	32	+3	+9.3%

セグメント業績

売上高

(単位：億円)

	18年度 2Q	19年度 2Q	増減額
繊維	571	556	-16
化学品	860	775	-85
機械	300	313	+13
その他	0	0	+0
合計	1,732	1,644	-88

■ 繊維 ■ 化学品 ■ 機械 ■ その他



繊維…減収増益

堅調 海外素材

改善 国内衣料

化学品…減収増益

堅調 ファインケミカル
無機化学品
ライフサイエンス

低調 有機化学品

機械…増収増益

堅調 車輛

経常利益

(単位：億円)

	18年度 2Q	19年度 2Q	増減額
繊維	19	19	+1
化学品	20	22	+2
機械	2	3	+1
その他	5	4	-0
合計	45	49	+3

■ 繊維 ■ 化学品 ■ 機械 ■ その他



※「その他」には調整額を含んでおります。

形態別売上高

POINT

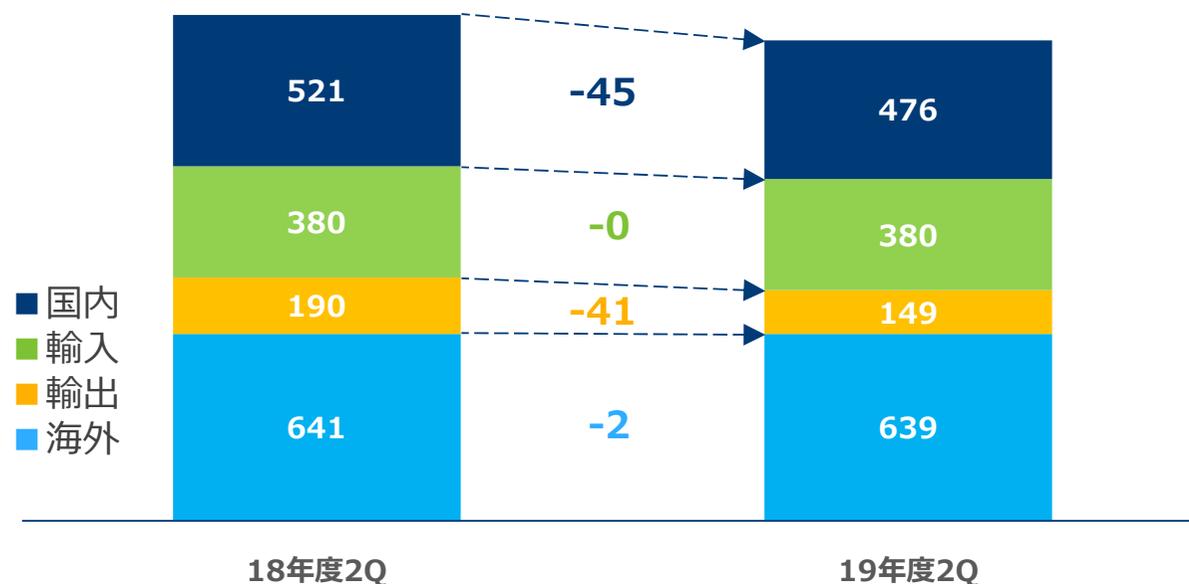
● **貿易比率** : 71.0% (前年同期比+1.1%)

国内売上高 : 単体の繊維事業を中心に減収

輸出売上高 : 単体の化学品事業を中心に減収

売上高	1,732	売上高	1,644	売上高	-88
貿易取引	1,211	貿易取引	1,168	貿易取引	-43
(貿易比率)	(69.9%)	(貿易比率)	(71.0%)	(貿易比率)	(+1.1%)

(単位：億円)



国内売上高

日本国内の売上額

貿易取引

**輸入
売上高**

海外から
日本国内への
売上額

**輸出
売上高**

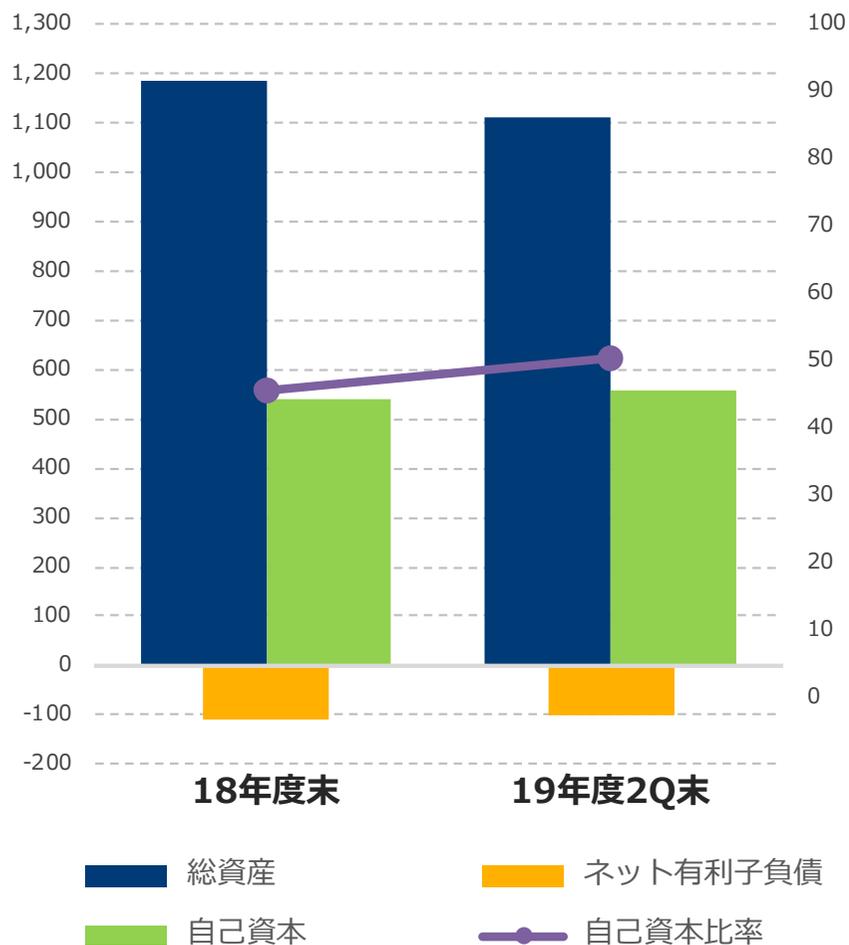
日本国内から
海外への
売上額

**海外
売上高**

海外取引の
売上額

財政状態

(単位：億円)



(単位：%)

財務健全性

(単位：億円)

	18年度末	19年度 2Q末	増減
総資産	1,185	1,109	-76
ネット有利子負債	-109	-100	+9
自己資本	538	559	+21
自己資本比率	45.4%	50.4%	+5.0%

収益性・資本効率

	18年度末	19年度 2Q末(注)	増減
ROA (経常利益ベース)	7.3%	8.5%	+1.2%
ROA (当期純利益ベース)	4.7%	5.6%	+0.9%
ROE (当期純利益ベース)	10.7%	11.8%	+1.1%

(注) 年間ベース

キャッシュ・フローの状況



- 営業CF：売上債権、棚卸資産の減少等により+13億円
- 投資CF：事業投資による支出等により-13億円
- 財務CF：配当金の支払等により-8億円

(単位：億円)

	18年度 2Q	19年度 2Q	増減額
営業活動によるキャッシュ・フロー	-10	13	+23
投資活動によるキャッシュ・フロー	-11	-13	-2
財務活動によるキャッシュ・フロー	-17	-8	+9
換算差額	-1	-1	+0
キャッシュ・フロー合計	-39	-9	+30
現金及び現金同等物の四半期末残高	109	112	+3

2019年度業績予想

POINT

- 中期経営計画「Chori Innovation Plan 2019」の諸施策を推進し、最終年度目標達成に向け着実に進捗
- 当第2四半期における通期業績予想進捗率は、各段階利益ともに55%前後と堅調に推移

(単位：億円)

	18年度 実績	19年度 予想	増減額	増減率	19年度 2Q実績	通期予想 進捗率
売上高	3,565	3,700	+135	+3.8%	1,644	44.4%
営業利益	81	83	+3	+3.1%	46	55.6%
経常利益	87	90	+3	+3.9%	49	54.2%
親会社株主に帰属する 当期純利益	56	58	+2	+3.0%	32	55.8%

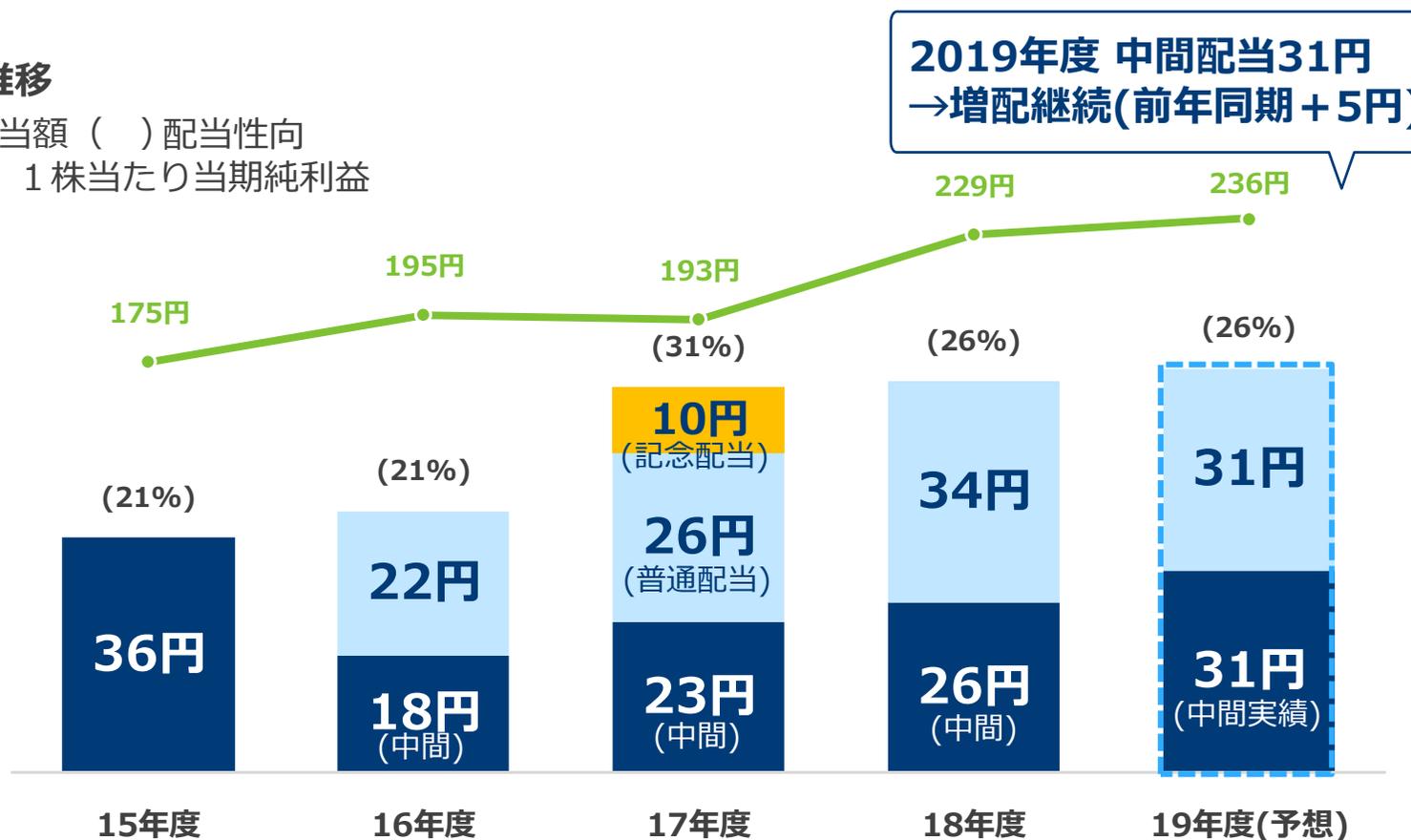
中間配当及び2019年度配当予想

配当の基本方針

成長戦略への投資資金の確保に留意しつつ、機動的な利益還元と経営・財務の安定性確保の観点から親会社株主に帰属する当期純利益の水準に応じた業績連動型配当を実施。
(連結配当性向25%以上)

配当推移

- 配当額 () 配当性向
- EPS : 1株当たり当期純利益



あなたの夢に挑戦します。

蝶理株式会社